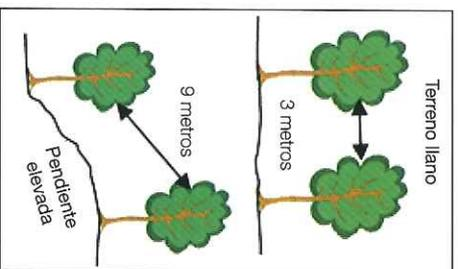


GESTIÓN DE LA VEGETACIÓN CERCANA A LAS VIVENDAS

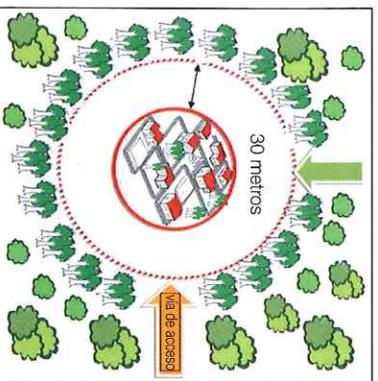


Anillo exterior:



- A más pendiente más separación entre los árboles.
- Podar los árboles de tal forma que podamos transitar por debajo.
- Separar los arbustos respetando un mínimo de tres metros entre ellos.
- Tener en cuenta que al aumentar la pendiente la velocidad de propagación se triplica.

Urbanizaciones en entorno forestal:




- Si usted reside en una urbanización de este tipo deberá conocer el plan de autoprotección.
- Deberá estar rodeada de una franja de perímetración de prevención de incendios forestales.

- Las parcelas no urbanizadas deberán estar gestionadas para evitar el inicio y la propagación de un incendio forestal.

EN CASO DE INCENDIO FORESTAL

- Llamar al 112 y avisar a los vecinos.
- Si se desaloja la vivienda, cerrar todas las ventanas y puertas, bajando las persianas. Cortar la luz y gas. Coger sólo las cosas imprescindibles, documentación, medicamentos y algo de dinero.
- Podemos optar por evacuar la urbanización, pueblo o vivienda.
- Atender las indicaciones de los agentes.
- Podemos optar por alejarnos de la zona de más riesgo alojándonos en otra vivienda menos expuesta al incendio.
- Si optamos por quedarnos dentro, actuar de la misma forma, avisando a SOS NAVARRA para informar de nuestra situación.



- Colaborar:**
- Gobierno de Navarra:
 - Departamento de Presidencia, Justicia e Interior
 - Departamento de Desarrollo Rural, Medio Ambiente y Administración Local
 - Comunidad Europea. Proyecto «Safar Pyrénées».



D.L. NA 257-2014

AUTOPROTECCIÓN EN INCENDIOS FORESTALES



AGENCIA NAVARRA DE EMERGENCIAS

COMO PREPARARNOS PARA UN INCENDIO FORESTAL

CONFINAR EVACUAR

GESTIÓN DE LA VEGETACIÓN CERCANA A LAS VIVENDAS

La mejor herramienta es la **PREVENCIÓN**.

Los ciudadanos somos los primeros responsables de nuestra seguridad.

1. Reducir la vulnerabilidad de nuestra vivienda.
2. Mantener espacio libre entre elementos combustibles y la vivienda.
3. Eliminar los árboles y ramas en diez metros.
4. Si se dispone de tanques de gasoil/gas mantenerlos limpios de todo tipo de vegetación.
5. Mantener limpios tejados y canaletas de ramas y hojas.
6. Colocar cristales con cámara térmica.
7. Colocar persianas ignífugas.
8. Utilice especies resistentes al fuego en sus setos. Los cipreses son altamente peligrosos.
9. Evitar la acumulación de vegetación en parcelas sin construir o campos abandonados cerca de las viviendas.
10. Si hay hidrantes mantenerlos operativos.
11. Conocer el plan de autoprotección de la urbanización.



Seguir en todo momento las indicaciones de las autoridades.

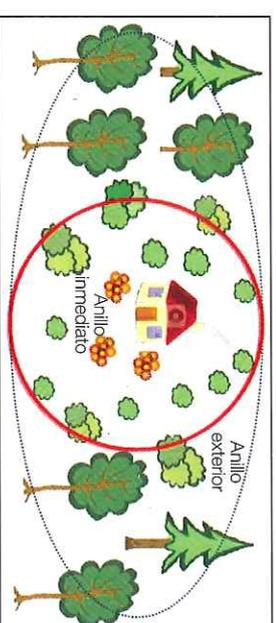
Confinar:

- Si la casa es de madera o sólo su tejado, deberéis confinaros en la de un vecino.
- Comunicar vuestra situación a las autoridades.
- Cerrar ventanas, bajar persianas y colocar toallas mojadas debajo de las puertas.
- Retirar las cortinas de las ventanas y cortar suministros de gas/gasoil.
- Aprovisionaros de agua y proveeros de radio y teléfono.
- Con humo intenso dejar las luces encendidas y respirar a ras del suelo.

Evacuar:

- Esta decisión hay que tomarla con calma, conociendo las rutas de escape y las zonas seguras. Hacerlo en el último momento de forma impulsiva puede ocasionar un elevado riesgo mortal.
- Hay que conocer y tener claras las rutas de evacuación.
- Evitar rutas alternativas. Se pueden encontrar cortadas por elementos naturales o llenas de humo.
- Si los bomberos han llegado dirigíos a ellos para recibir información.
- No refugiarse en cuevas y pozos.
- Alejarse en dirección opuesta al viento y refugiarse en zonas seguras: **zonas quemadas**.

- La vegetación más cercana a la vivienda será la responsable de que en su casa entre el fuego.
- Por eso deberemos gestionar la vegetación cercana a nuestra vivienda.
- Como norma general se deberán de diseñar dos anillos circundantes a la vivienda con las siguientes características:



Anillo inmediato a la vivienda:

- Su diámetro deberá ser igual a cuatro veces la altura de la vegetación circundante. Estará libre de árboles.
- Se mantendrá la hierba cortada y con especies de bajo porte con espacio entre sí.
- Evitaremos las plantas trepadoras.

